





Essences principales des peuplements forestiers des Hauts-de-France

	Chêne pédonculé
	Chêne rouvre
	Chêne pubescent
	Chêne vert
	Hêtre
	Châtaignier
	Charme
	Frêne
	Autres feuillus (dont peuplier)
	Pin maritime
	Pin sylvestre
	Sapin pectiné
	Epicéa commun
	Douglas
	Autres conifères

Unité : % de la superficie forestière

Source : IGN - Inventaire Forestier 2024

Le mémento de l'inventaire forestier - édition 2024 - rassemble les principaux chiffres, cartes et informations sur la forêt française issus des campagnes d'inventaire 2019 à 2023 de l'IGN.

La nature du sol influence fortement la végétation, arbre et flore, qui peut s'y développer. La répartition des essences d'arbres reflète les milieux écologiques, et les choix sylvicoles. Une essence principale peut être déterminée sur chaque point d'inventaire. L'essence principale correspond à l'essence au plus fort taux de couvert libre relatif.

Découvrez l'Observatoire des Forêts Françaises mis en place par l'IGN sur le site <https://foret.ign.fr/mon-territoire?categorieTerritoire=RAD13&codeTerritoire=Hauts-de-France&categorieCompare=FR&codeCompare=France>.

SECTEURS

Forêt

Hauts-de-France

THÉMATIQUES

Arbres Gestion forestière